


Caro(a) Mestrando(a),

Bem-vindo(a).

Neste manual vamos aprender noções básicas para um bom andamento neste curso de mestrado profissionalizante.

Navegando pelos menus do PROFSAÚDE

Ao acessar a sala, a figura abaixo ilustra a primeira visão que você terá. No centro temos as abas referentes às semanas do curso, logo abaixo é apresentado o conteúdo referente à semana escolhida no cabeçalho.



The screenshot displays the student interface of the PROFSAÚDE course. At the top, there is a header with the PROFSAÚDE logo on the left and the text 'Olá Aluno!' with links for 'Meu perfil' and 'Sair' on the right. Below the header, a navigation bar contains tabs for 'Apresentação', 'Semana 1' through 'Semana 16', and 'Ficha Técnica'. The 'Apresentação' tab is currently selected. On the left side, there is a sidebar menu with options for 'Administração', 'Administração do curso', 'Notas', and 'Minhas configurações de perfil'. Below this, it shows the user is authenticated as 'Aluno Teste' with contact information. At the bottom left, there is a 'Mensagens' section indicating no pending messages. The main content area under the 'Apresentação' tab features the PROFSAÚDE logo and a welcome message. A blue box highlights the 'Atenção e Gestão do Cuidado' section, which contains a detailed introduction to the discipline, its objectives, and the learning process.

Atenção e Gestão do Cuidado

Bem-vindos à disciplina de Atenção e Gestão do Cuidado. Nesta disciplina propomos uma reflexão crítica dos saberes e práticas que envolvem o ensino, a pesquisa e a atenção na clínica da Atenção Primária.

Junto com seus professores, você poderá reconhecer os aspectos conceituais e operacionais envolvidos no cuidado individual e familiar. Porém, além do reconhecimento, buscaremos contextualizar e problematizar a construção, aplicação e avaliação destas ferramentas, organizadas com o objetivo de qualificar e ampliar a clínica.

Esta disciplina integra-se conceitualmente, e em aspectos metodológicos, com o aprendizado das disciplinas do primeiro semestre de Atenção Integral na Saúde da Família e de Educação na Saúde e dialoga, direta e concomitantemente, com as disciplinas de Promoção à Saúde e Sistemas de Informação. Portanto, busque correlacionar e integrar estes diferentes aspectos na construção de suas competências como profissional, pesquisador e professor na Atenção Primária.

A carga horária da disciplina é de 60 horas, distribuídas em 14 horas presenciais e o restante em atividades à distância. A aprendizagem será desenvolvida através da problematização das experiências trazidas pelos alunos e de casos complexos reais apresentados em vídeos. Observe os objetivos de aprendizagem de cada semana e busque um aprendizado colaborativo compartilhando suas dúvidas, experiências e reflexões nos fóruns e nos encontros presenciais.

Bom aprendizado!!!

A esquerda da tela, temos os blocos de navegação do curso.

São eles:

- Administração;
- Usuário autenticado;
- Mensagens;
- Participantes;
- Usuários online;
- Navegação;
- Atividades.

A seguir, vamos conhecer os principais:

The screenshot shows the course interface for UNA-SUS UFCSA. The top header includes the logo, 'Olá Aluno!', and 'Meu perfil | Sair'. The left sidebar contains navigation blocks: 'Administração', 'Usuário autenticado', 'Mensagens', 'Participantes', 'Usuários Online', 'Navegação', and 'Atividades'. Each block is highlighted by a blue arrow. The main content area displays a weekly calendar (Semana 1 to 16), a 'Ficha Técnica' button, and a 'ProfSAÚDE' logo. Below this, there are sections for 'Atenção e Gestão do Cuidado' and 'Promoção da Saúde', each with a brief description and a 'Caro(a) aluno(a)!' greeting. The 'Atividades' block at the bottom lists various resources like 'Diálogos', 'Fóruns', 'Recursos', 'SCORM/AICCs', 'Tarefas', and 'Wikis'.

Administração

Administração do curso

Notas

Minhas configurações de perfil

Usuário autenticado

UNA Universidade A

Aluno Teste

País: Brasil
Cidade/Município: Porto Alegre
faveille@ufcspa.edu.br

Mensagens

Não há mensagens pendentes

Mensagens

Participantes

Participantes

Usuários Online

(últimos 5 minutos)

UNA Aluno Teste

Navegação

Página inicial

Minha página inicial

Páginas do site

Meu perfil

Curso atual

ProfSaude - Homologação

Meus cursos

Atividades

Diálogos

Fóruns

Recursos

SCORM/AICCs

Tarefas

Wikis

Olá Aluno!

Meu perfil | Sair

UNA Universidade A

Semana 1 Semana 2 Semana 3 Semana 4 Semana 5 Semana 6 Semana 7 Semana 8

Semana 9 Semana 10 Semana 11 Semana 12 Semana 13 Semana 14 Semana 15 Semana 16

Ficha Técnica

ProfSAÚDE

MESTRADO PROFISSIONAL EM SAÚDE DA FAMÍLIA

Sejam todos(a)s bem-vindo(a)s!

Atenção e Gestão do Cuidado

Bem-vindos à disciplina de Atenção e Gestão do Cuidado. Nesta disciplina propomos uma reflexão crítica dos saberes e práticas que envolvem o ensino, a pesquisa e a atenção na clínica da Atenção Primária.

Junto com seus professores, você poderá reconhecer os aspectos conceituais e operacionais envolvidos no cuidado individual e familiar. Porém, além do reconhecimento, buscaremos contextualizar e problematizar a construção, aplicação e avaliação destas ferramentas, organizadas com o objetivo de qualificar e ampliar a clínica.

Esta disciplina integra-se conceitualmente, e em aspectos metodológicos, com o aprendizado das disciplinas do primeiro semestre de Atenção Integral na Saúde da Família e de Educação na Saúde e diálogo, direta e concomitantemente, com as disciplinas de Promoção à Saúde e Sistemas de Informação. Portanto, busque correlacionar e integrar estes diferentes aspectos na construção de suas competências como profissional, pesquisador e professor na Atenção Primária.

A carga horária da disciplina é de 60 horas, distribuídas em 14 horas presenciais e o restante em atividades à distância. A aprendizagem será desenvolvida através da problematização das experiências trazidas pelos alunos e de casos complexos reais apresentados em vídeos. Observe os objetivos de aprendizagem de cada semana e busque um aprendizado colaborativo compartilhando suas dúvidas, experiências e reflexões nos fóruns e nos encontros presenciais.

Bom aprendizado!!!

Promoção da Saúde

Caro(a) aluno(a)!

A disciplina de Promoção de Saúde inicia nesse segundo semestre da nossa trajetória do Mestrado Profissional em Saúde da Família – PROFSAÚDE. Nossa disciplina tem 45 horas de atividades sendo que destas 12 ocorrerão em encontros presenciais e 33 horas serão desenvolvidas por meio de tarefas utilizando metodologias de educação a distância que vocês já vêm trabalhando desde o início.

Nós, José de Pedrosa e Antonio Cyrino somos os professores responsáveis pelo desenvolvimento da disciplina junto com os regentes locais e vocês, que são os principais protagonistas. Apesar de estarmos colocando a promoção da saúde individual como disciplina da matriz curricular deste curso, estamos ao mesmo tempo ultrapassando estes limites e ampliando a compreensão da promoção da saúde como um agir em saúde que permeia nosso cotidiano, individual, familiar, grupal e tem interface com o que acontece nas organizações e instituições no processo de produção da saúde que envolve ações intersetoriais e interdisciplinares.

Dessa forma, temos em alguns momentos atividades comuns e articuladas com as disciplinas de gestão do Cuidado e Sistema de Informação no Cuidado na Gestão, por meio de fóruns integrados, leituras e ações de intervenção. Pois, temos como ponto aglutinador o território em que cada um de vocês atua com suas equipes cuidando de pessoas e exercendo o papel de preceptor para junto aos aprendizes e de educador permanente junto à equipe de saúde.

A competência desejada é a capacidade para desenvolver atividades de promoção da saúde, reconhecendo saberes e práticas existentes no território, nas famílias e indivíduos e a capacidade para desenvolver atividades de educação em saúde, reconhecendo, valorizando e dando visibilidade no trabalho de atenção aos obstáculos e aos saberes desenvolvidos nas práticas de cuidado de si e de seus usuários.

Nesse sentido discutiremos conceitos e políticas tendo sempre como referência o nosso território e nossas próprias ações articuladas com as ações que acontecem no planejamento, na gestão e na avaliação dessas ações nos contextos municipais e nacional.

Identificaremos outros agentes cuidadores e trabalharemos nossos olhares para evidenciar possibilidades e formas de cuidar, oriundas e com base em outros saberes, que podem contribuir para a integralidade do cuidar. Principalmente, diante das doenças crônicas e degenerativas, emblemáticas na discussão sobre o desconhecimento e as formas de viver construídas pela população, e os modos prescritivos e punitivos de promover a saúde.

Neste período teremos 2 momentos presenciais, além de vários fóruns de discussão, produção de vídeos e construção de banners eletrônicos. Enfim, esperamos que sejam momentos de contínua interação, movidos pela vontade de pensar e fazer saúde de forma integralizada e compartilhada.

Desejamos que todos vocês possam se dedicar ao curso, a fim de obter um ótimo aproveitamento e permitir sempre o diálogo e a integração com outros saberes e disciplinas. Aqui, consideramos fundamental a experiência vivenciada por cada um de vocês e juntos vamos desenvolver um processo de reflexão sobre nossas práticas na perspectiva de sua contínua reatualização.

Bons estudos para todos nós!!!

Sistema de Informação no Cuidado e na Gestão

A equipe responsável pela Disciplina de Sistema de Informação no Cuidado e na Gestão do Curso de Mestrado Profissional em Saúde da Família – PROFSAÚDE - tem a maior satisfação em lhe dar as BOAS VINDAS neste início de atividades do segundo semestre.

De acordo com Projeto Pedagógico do curso, lembramos que esta disciplina tem um total de 45 horas, 32 horas à distância e 13 horas presenciais.

Em nossos encontros, o tema central será a produção e a utilização de informações de saúde no âmbito da Unidade de Saúde, suas potencialidades e fragilidades. A partir da sua realidade e de suas experiências com o tema da informação, cabe a nós apoiar seus estudos e sua interação com materiais e ferramentas disponíveis para o alcance dos objetivos da disciplina.

Nos empenhamos para que nosso percurso neste semestre seja o mais eficiente possível em relação às tarefas, aos produtos esperados e ao cronograma. Agrupamos e dispomos os conteúdos ao longo das semanas, de forma que, em cada uma delas, você tenha uma demanda concreta de tarefas bem como acesso a materiais de apoio.

Nossa disciplina inicia com um Fórum de Discussões sobre informações produzidas e utilizadas na Unidade de Saúde.

Que tenhamos um semestre de bons estudos!!!

Conhecendo os blocos do curso PROFSAÚDE

Administração

Administração do curso

Notas: Clicando em Notas conseguimos visualizar todas as atividades, suas respectivas notas e as opções Relatório Geral e Relatório do Usuário. A primeira opção mostra todas as notas dos cursos já realizados. Na segunda opção são apresentadas novamente todas as atividades e notas alcançadas no curso corrente, conforme figura a seguir.

Olá Aluno!
Meu perfil | Sair

UNA-SUS
UFCSPA

UNA
Universidade A

Administração

Administração do curso

Notas

Minhas configurações de perfil

Usuário autenticado

Apresentação

PROFSAÚDE
MESTRADO PROFISSIONAL EM SAÚDE DA FAMÍLIA

Sejam todo(a)s bem-vindo(a)s!

Relatório do usuário - Aluno Teste

Ver

Relatório geral

Relatório do usuário

Item de nota	Peso	Nota	Avaliação
ProfSaude - Homologação			
Envio de Tarefa: Atividade 1	-	-	
Envio de Tarefa: Atividade 2	-	-	
Envio de Tarefa	-	-	
Envio de Tarefa: planilha ACP	-	-	
Envio de Tarefa	-	-	
Envio de Tarefa - Genograma	-	-	
Envio de Tarefa - Texto Reflexivo	-	-	
Envio de Tarefa - Planilha	-	-	
Envio de Tarefa - Texto Reflexivo	-	-	
Envio de Tarefa: revisão de literatura	-	-	
Envio de Tarefa	-	-	
Envio de Tarefa: Resenha	-	-	
Envio de Tarefa	-	-	
Envio de Tarefa: Texto reflexivo	-	-	

Minhas configurações de perfil

Modificar perfil: Acessando esta opção você será redirecionado para a tela de configuração do seu perfil.

The screenshot shows the user interface of the UNA-SUS UFCSPA system. At the top, there is a header with the UNA-SUS UFCSPA logo on the left, the text 'Olá Aluno! Meu perfil | Sair' in the center, and the UNA Universidade A logo on the right. Below the header, there is a sidebar on the left with a menu. The 'Administração' menu is expanded, showing options like 'Administração do curso', 'Notas', 'Minhas configurações de perfil', 'Modificar perfil', 'Mudar a senha', 'Mensageria', 'Blogs', 'Badges', and 'Relatórios das atividades'. The 'Modificar perfil' option is highlighted with a blue box. The main content area shows a navigation bar with tabs for 'Apresentação', 'Semana 1' through 'Semana 16', and 'Ficha Técnica'. The 'Apresentação' tab is active, displaying the 'PROFSAÚDE' logo and the text 'MESTRADO PROFISSIONAL EM SAÚDE DA FAMÍLIA'. Below the logo, there is a blue button labeled 'Atenção e Gestão do Cuidado' and a paragraph of text about the discipline.

Nesta tela aparecem informações como nome, sobrenome, e-mail entre outras.

The screenshot shows the 'Aluno Teste' profile configuration page. The page has a header with the UNA-SUS UFCSPA logo on the left, the text 'Olá Aluno! Meu perfil | Sair' in the center, and the UNA Universidade A logo on the right. Below the header, there is a sidebar on the left with a menu. The 'Administração' menu is expanded, showing options like 'Administração do curso', 'Notas', 'Minhas configurações de perfil', 'Modificar perfil', 'Mudar a senha', 'Mensageria', 'Blogs', 'Badges', and 'Relatórios das atividades'. The 'Modificar perfil' option is highlighted with a blue box. The main content area shows a navigation bar with tabs for 'Apresentação', 'Semana 1' through 'Semana 16', and 'Ficha Técnica'. The 'Apresentação' tab is active, displaying the 'PROFSAÚDE' logo and the text 'MESTRADO PROFISSIONAL EM SAÚDE DA FAMÍLIA'. Below the logo, there is a blue button labeled 'Atenção e Gestão do Cuidado' and a paragraph of text about the discipline.

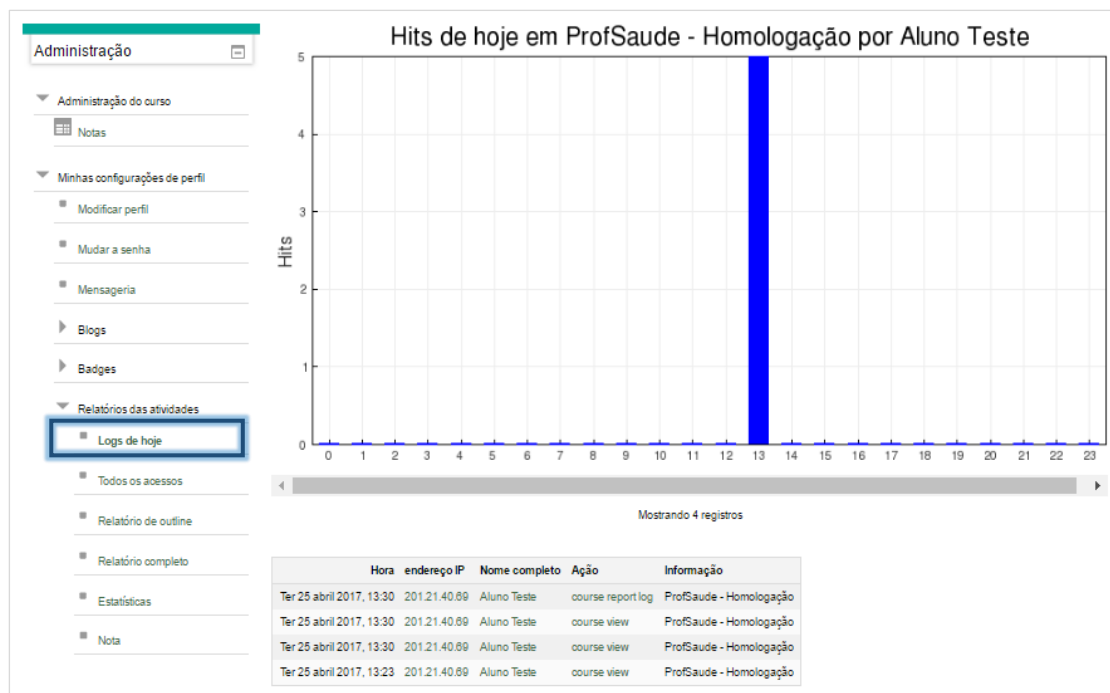
Mensageria: Local onde você pode configurar a forma como deseja receber as mensagens trocadas nos fóruns ou entre os colegas de turma.

Após clicar em "*Mensageria*", você verá a seguinte tela.

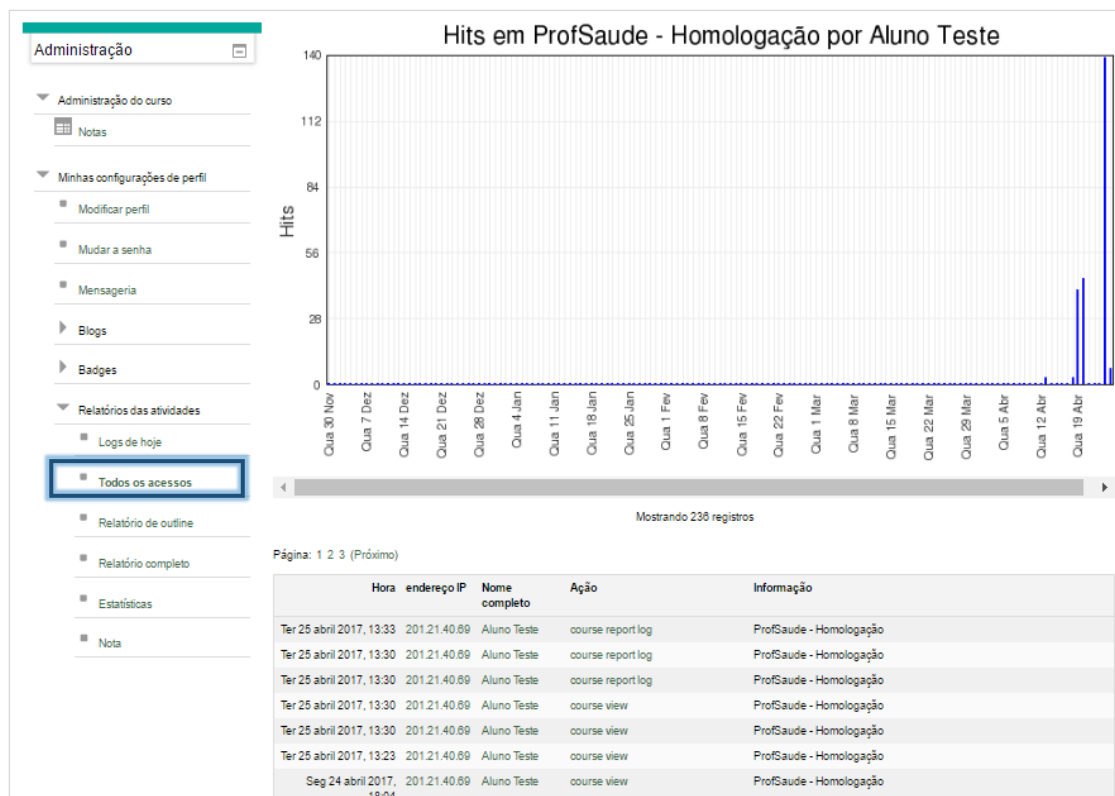
Sistema	Notificação popup	Email
Mensagens pessoais entre usuários		
Quando estou autenticado	<input checked="" type="checkbox"/>	<input checked="" type="checkbox"/>
Quando estou off-line	<input checked="" type="checkbox"/>	<input checked="" type="checkbox"/>
Notificação de pedido de aprovação de criação de curso		
Quando estou autenticado	<input type="checkbox"/>	<input checked="" type="checkbox"/>
Quando estou off-line	<input type="checkbox"/>	<input checked="" type="checkbox"/>
Notificação de rejeição de pedido de criação de curso		
Quando estou autenticado	<input type="checkbox"/>	<input checked="" type="checkbox"/>
Quando estou off-line	<input type="checkbox"/>	<input checked="" type="checkbox"/>
Arquivo plano (CSV)		
Mensagem de inscrição por arquivo plano		
Quando estou autenticado	<input type="checkbox"/>	<input checked="" type="checkbox"/>
Quando estou off-line	<input type="checkbox"/>	<input checked="" type="checkbox"/>
Inscrições manuais		
Notificações de expiração de inscrição manual		
Quando estou autenticado	<input type="checkbox"/>	<input checked="" type="checkbox"/>

Relatórios das atividades

Logs de hoje: Este relatório mostra todos os acessos do usuário durante o dia vigente. O gráfico ilustra os acessos do usuário por hora.



Todos os acessos: Este relatório mostra os acessos do usuário durante toda a realização do curso. O gráfico ilustra os acessos no período.



Nota: Neste relatório, é possível ver, em forma de tabela, conforme imagem abaixo, a nota obtida em todas as atividades do curso.

Administração		Relatório do usuário - Aluno Teste		
		Item de nota	Peso	Nota
		ProfSaúde - Homologação		
		Envio de Tarefa: Atividade 1	-	-
		Envio de Tarefa: Atividade 2	-	-
		Envio de Tarefa	-	-
		Envio de Tarefa: planilha ACP	-	-
		Envio de Tarefa	-	-
		Envio de Tarefa - Genograma	-	-
		Envio de Tarefa - Texto Reflexivo	-	-
		Envio de Tarefa - Planilha	-	-
		Envio de Tarefa - Texto Reflexivo	-	-
		Envio de Tarefa: revisão de literatura	-	-
		Envio de Tarefa	-	-
		Envio de Tarefa: Resenha	-	-
		Envio de Tarefa	-	-
		Envio de Tarefa: Texto reflexivo	-	-
		Envio de Tarefa	-	-
		Envio de Tarefa	-	-
		Envio de Tarefa - Saúde Mental	-	-
		Envio de Tarefa	-	-

Usuário Autenticado

Informações: Mostra a imagem inserida pelo usuário, o país, o município e o e-mail. Estes campos são cadastrados no perfil do usuário.


Administração

Administração do curso

Notas

Minhas configurações de perfil

Usuário autenticado



Aluno Teste

País: Brasil
Cidade/Município: Porto Alegre
flavielle@ufcspa.edu.br

Apresentação

Semana 1

Semana 2

Semana 3

Semana 4

Semana 5

Semana 6

Semana 7

Semana 8

Semana 9

Semana 10

Semana 11

Semana 12

Semana 13

Semana 14

Semana 15

Semana 16

Ficha Técnica

Apresentação



PROFSAÚDE
MESTRADO PROFISSIONAL EM SAÚDE DA FAMÍLIA

Sejam todo(a)s bem-vindo(a)s!


Atenção e Gestão do Cuidado

Bem-vindos à disciplina de Atenção e Gestão do Cuidado. Nesta disciplina propomos uma reflexão crítica dos saberes e práticas que envolvem o ensino, a pesquisa e a atenção na clínica da Atenção Primária.



Junto com seus professores, você poderá reconhecer os aspectos conceituais e operacionais envolvidos no cuidado individual e familiar. Porém, além do reconhecimento, buscaremos contextualizar e problematizar a construção, aplicação e avaliação destas ferramentas, organizadas com o objetivo de qualificar e ampliar a clínica.


Esta disciplina integra-se conceitualmente, e em aspectos metodológicos, com o aprendizado das disciplinas do primeiro semestre de Atenção

Mensagens

Informações: Este bloco mostra os remetentes das mensagens, quantas mensagens foram enviadas por cada um e quais estão pendentes de leitura. Clicando no botão  de mensagens, você será redirecionado para a tela de acesso ao texto das mensagens e também consegue respondê-las. Confira nas imagens abaixo.

Usuário autenticado






Universidade A

Aluno Teste

País: Brasil
Cidade/Município: Porto Alegre
flavielle@ufcspa.edu.br

Mensagens



Não há mensagens pendentes

Mensagens

Atenção e Gestão do Cuidado

Bem-vindos à disciplina de Atenção e Gestão do Cuidado. Nesta disciplina propomos uma reflexão crítica dos saberes e práticas que envolvem o ensino, a pesquisa e a atenção na clínica da Atenção Primária.

Junto com seus professores, você poderá reconhecer os aspectos conceituais e operacionais envolvidos no cuidado individual e familiar. Porém, além do reconhecimento, buscaremos contextualizar e problematizar a construção, aplicação e avaliação destas ferramentas, organizadas com o objetivo de qualificar e ampliar a clínica.

Esta disciplina integra-se conceitualmente, e em aspectos metodológicos, com o aprendizado das disciplinas do primeiro semestre de Atenção Integral na Saúde da Família e de Educação na Saúde e dialoga, direta e concomitantemente, com as disciplinas de Promoção à Saúde e Sistemas de Informação. Portanto, busque correlacionar e integrar estes diferentes aspectos na construção de suas competências como profissional, pesquisador e professor na Atenção Primária.

A carga horária da disciplina é de 60 horas, distribuídas em 14 horas presenciais e o restante em atividades à distância. A aprendizagem será desenvolvida através da problematização das experiências trazidas pelos alunos e de casos complexos reais apresentados em vídeos. Observe os objetivos de aprendizagem de cada semana e busque um aprendizado colaborativo compartilhando suas dúvidas, experiências e reflexões nos fóruns e nos encontros presenciais

Bom aprendizado!!!

Promoção da Saúde



Ministério da Saúde

Aluno 

Página inicial / Meu perfil / Mensagens

**ADMINISTRAÇÃO**

Minhas configurações de perfil

- Modificar perfil
- Mudar a senha
- Mensageria
- Blogs
- Badges

Navegação da mensagem:

Contatos

Contatos desconectados (1)

 RAFAEL BRAGA 

Pesquisar pessoas e mensagens

Avançado



Ministério da Saúde

Aluno 

Página inicial / Meu perfil / Mensagens

**ADMINISTRAÇÃO**

Minhas configurações de perfil

- Modificar perfil
- Mudar a senha
- Mensageria
- Blogs
- Badges

Navegação da mensagem:

Contatos

Contatos desconectados (1)

 RAFAEL BRAGA 

Buscar


Universidade A


RAFAEL BRAGA

Aluno Teste

Eliminar contato | Bloquear contato

Todas as mensagens | Mensagens recentes

(Não foram encontradas mensagens)

Mensagem

Enviar mensagem

Participantes

Informações: Através deste bloco você poderá ver quem são seus colegas de curso e interagir com eles, através de mensagens.

The screenshot shows a sidebar on the left with a 'Participantes' link highlighted. The main content area displays a welcome message from the course coordinators, José Ivo Pedrosa and Antonio Cyrino, and provides information about the 'Promoção de Saúde' discipline, including its duration and objectives.

Clicando na foto ou no nome do aluno (Figura 1), uma tela menor abrirá com os dados dele (Figura 2). Logo abaixo da foto há a opção Enviar Mensagem.

The screenshot shows the 'Todos os participantes' page. It includes a sidebar with navigation options and a main area displaying a list of students. The table below shows the data for the participants:

Foto do usuário	Nome / Sobrenome	Cidade/Município	País	Último acesso
	Aluno Teste	Porto Alegre	Brasil	agora
	Leonardo de Castro Mesquita	São Luis	Brasil	3 horas 56 minutos
	Leandro Giovannet	Juiz de Fora	Brasil	1 dia 4 horas
	Prof Saúde	Porto Alegre	Brasil	5 dias 4 horas
	Bruna Grasel	Porto Alegre	Brasil	5 dias 21 horas
	Carlos Pütz	Porto Alegre	Brasil	7 dias 7 horas

Figura 1

The screenshot shows the profile page for Leonardo de Castro Mesquita. It includes a sidebar with navigation options and a main area displaying the user's profile information, including their email, last access, functions, and courses.

Leonardo de Castro Mesquita (ProfSaude - Homologação)

Endereço de email: leonardo.castro@ufma.br
Último acesso: terça, 25 abril 2017, 10:15 (3 horas 56 minutos)
Funções: Estudante
Cursos inscritos: Conteúdos - PROPSAÚDE, ProfSaude - Homologação


Enviar uma mensagem

Perfil completo


Figura 2

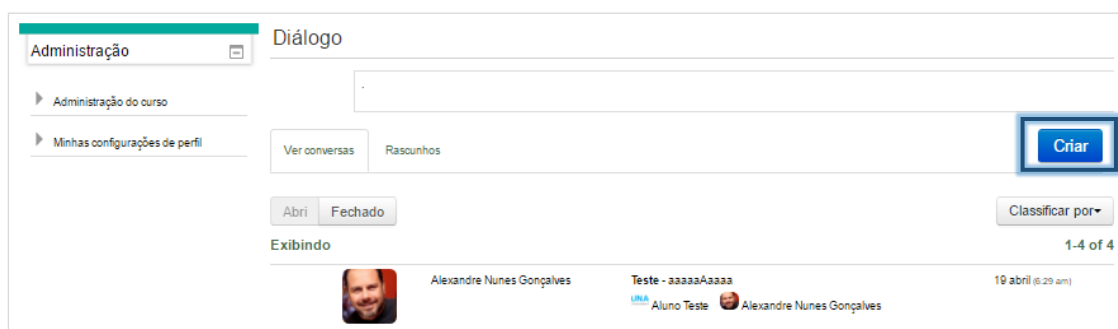
Atividades

Informações: Este bloco fornece a lista de todas as atividades disponibilizadas durante o semestre e separadas por tipos. A seguir, explicaremos melhor os tipos de atividades.



SEMANAS: As semanas do curso, são escolhidas através das abas acima do conteúdo. Selecionando a semana, seu conteúdo correspondente estará disponível no centro da tela.

Diálogo: O plugin diálogo será usado para que o aluno possa trocar conversas diretamente com o tutor. Basta clicar no ícone Diálogo  e na sequência clicar no botão "Criar".



No primeiro campo escolher com quem deseja ter o diálogo, colocar um título, descrever o diálogo e se quiser pode anexar um arquivo. Clicando em “Enviar” a mensagem será enviada em seguida. Clicando em “Salvar Rascunho” a conversa fica salva como rascunho e não é enviada para o destinatário.


The screenshot shows the 'Diálogo' (Dialog) form. On the left is a sidebar with 'Administração' and two expandable items: 'Administração do curso' and 'Minhas configurações de perfil'. The main area is titled 'Diálogo' and contains several sections: 'Abri com' (opened with) showing 'Pesquisa principal'; 'Participantes' (participants); 'Mensagem' (message) with an 'Assunto' (subject) field and a large text area; and 'Anexos' (attachments) with a file upload interface showing 'Arquivos' and a message 'Você pode arrastar e soltar arquivos aqui para adicioná-los.' At the bottom, there are three buttons: 'Enviar', 'Salvar rascunho', and 'Cancelar'.

Ao abrir o plugin diálogo e clicando na aba “Ver conversas” você visualiza todas as conversas que foram enviadas.

This screenshot shows the 'Ver conversas' (View conversations) tab selected. The interface includes a sidebar on the left and a main area with tabs for 'Ver conversas' and 'Rascunhos'. A 'Criar' (Create) button is in the top right. Below the tabs, there are buttons for 'Abri' (Open) and 'Fechado' (Closed), and a 'Classificar por' (Sort by) dropdown. The 'Exibindo' (Showing) section displays a list of conversations. The first entry shows a profile picture of Alexandre Nunes Gonçalves, the name 'Alexandre Nunes Gonçalves', a subject 'Teste - aaaaaAaaaa', and a date '19 abril (6:29 am)'. Below the name, it says 'Aluno Teste' and 'Alexandre Nunes Gonçalves'.

Na aba Rascunhos você visualiza todas as mensagens que não foram enviadas e estão em rascunho aguardando o envio.

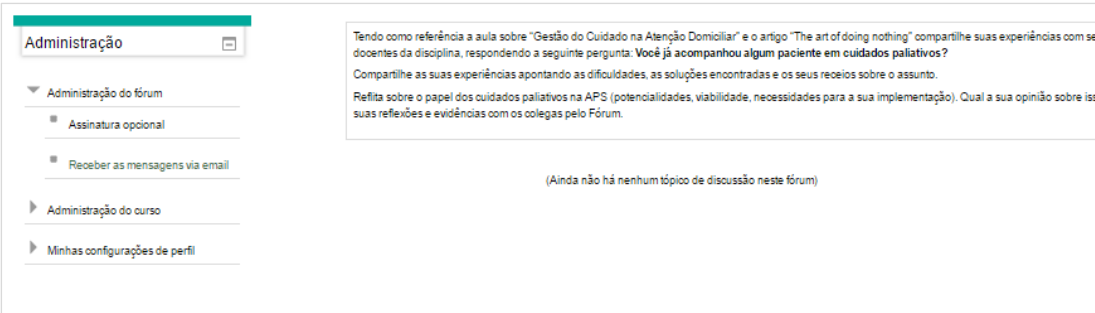
This screenshot shows the 'Rascunhos' (Drafts) tab selected. The interface is similar to the previous one, but the 'Ver conversas' tab is not active. The 'Rascunhos' tab is highlighted with a blue border. Below the tabs, there is a red message box that says 'Nenhum rascunho encontrado!' (No drafts found!).

Fórum: Para participar de um Fórum, você deve clicar no ícone do Fórum  .



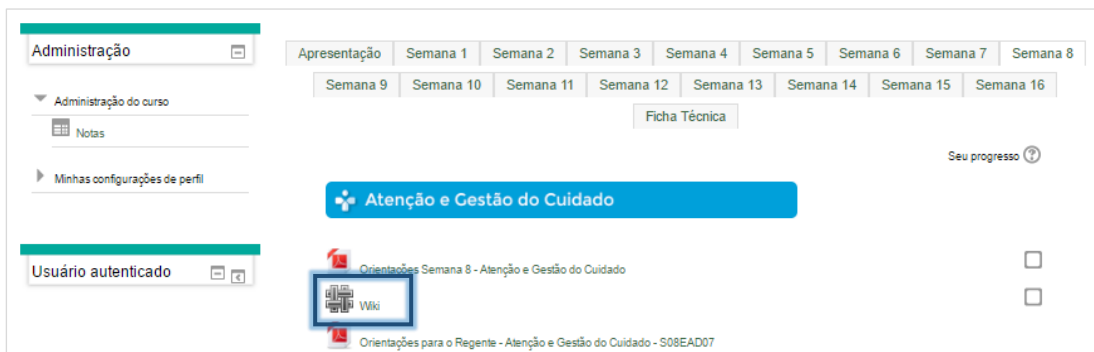
A interface apresenta um menu lateral à esquerda com as opções: Administração, Administração do curso, Notas, Minhas configurações de perfil, Usuário autenticado e o logo da UNA Universidade A. No topo, há uma barra de navegação com abas para Apresentação, Semanas 1 a 16, e Ficha Técnica. O conteúdo principal, sob o título 'Atenção e Gestão do Cuidado', lista os materiais da Semana 3: Orientações, Vídeoaula, Leitura e Fórum. O ícone do fórum, representado por uma bolha de conversa, está destacado por um retângulo azul. À direita da lista, há uma coluna com checkboxes para marcar a conclusão de cada item. No canto superior direito, há um link para 'Seu progresso'.

A tela que abre mostra se já tem algum tópico aberto pelo seu regente. Se já há, basta clicar no tópico para participar. Se a tela aparecer em branco é porque ainda não foi aberto nenhum tópico.

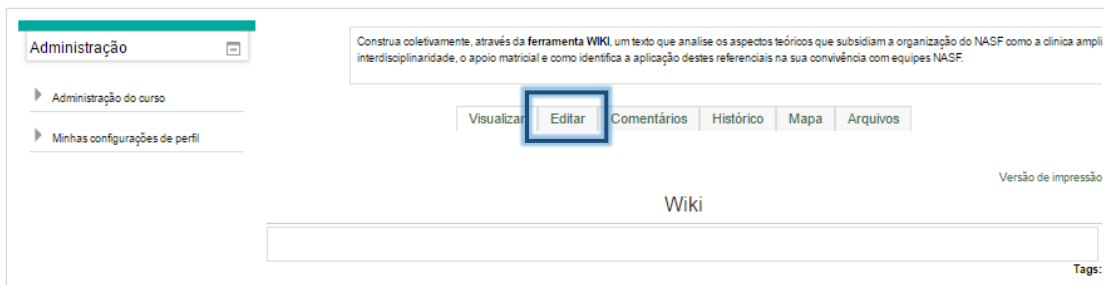


A interface do fórum mostra o menu de administração à esquerda. O conteúdo principal contém o texto da pergunta: 'Tendo como referência a aula sobre "Gestão do Cuidado na Atenção Domiciliar" e o artigo "The art of doing nothing" compartilhe suas experiências com seus docentes da disciplina, respondendo a seguinte pergunta: **Você já acompanhou algum paciente em cuidados paliativos?** Compartilhe as suas experiências apontando as dificuldades, as soluções encontradas e os seus receios sobre o assunto. Reflita sobre o papel dos cuidados paliativos na APS (potencialidades, viabilidade, necessidades para a sua implementação). Qual a sua opinião sobre isso: suas reflexões e evidências com os colegas pelo Fórum.' Abaixo do texto, há uma opção para 'Assinatura opcional' e uma caixa de texto para 'Receber as mensagens via email'. No rodapé, há uma mensagem: '(Ainda não há nenhum tópico de discussão neste fórum)'.

Wiki: Para acessar um Wiki, você deve clicar no ícone  e logo em seguida, clicar em “*Editar*”.

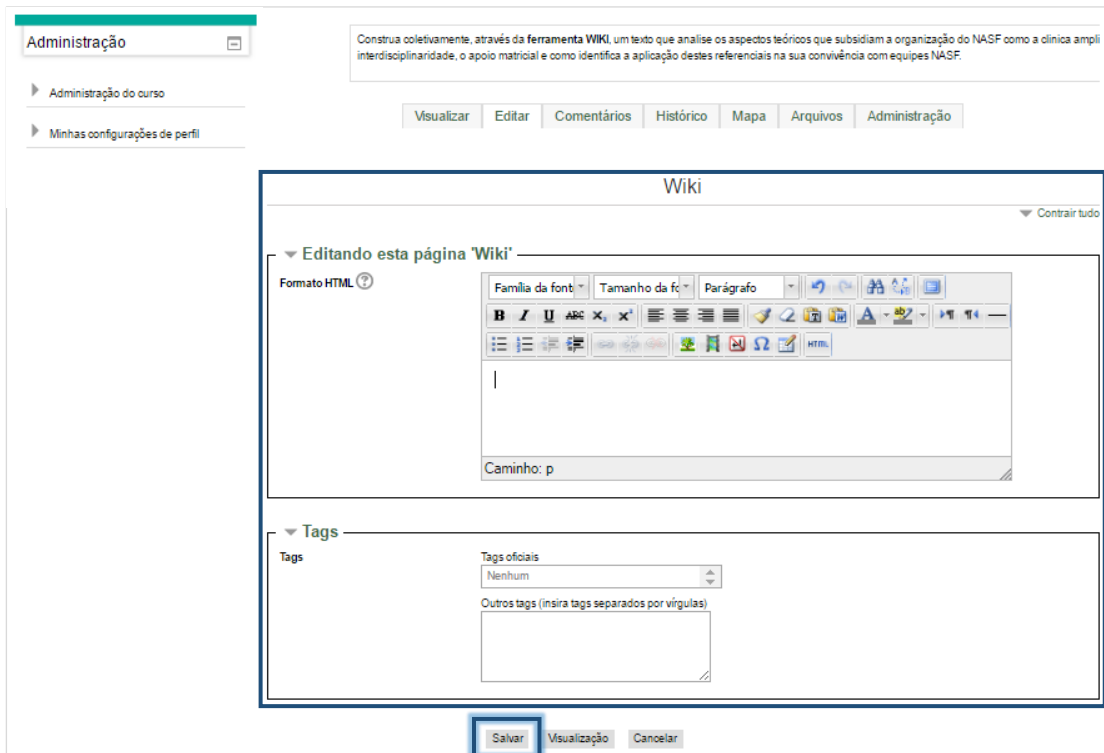


The screenshot shows a course administration interface. On the left, there is a sidebar with 'Administração' and 'Usuário autenticado'. The main area displays a grid of course weeks (Semana 1 to Semana 16) and a 'Ficha Técnica' button. A blue banner at the top reads 'Atenção e Gestão do Cuidado'. Below it, a red icon with a 'Wiki' label is highlighted by a blue box. The text 'Orientações Semana 8 - Atenção e Gestão do Cuidado' and 'Orientações para o Regente - Atenção e Gestão do Cuidado - S08EAD07' are visible.



The screenshot shows the Wiki editing interface. A text box contains the instruction: 'Construa coletivamente, através da ferramenta WIKI, um texto que analise os aspectos teóricos que subsidiam a organização do NASF como a clínica ampliada interdisciplinaridade, o apoio matricial e como identifica a aplicação destes referenciais na sua convivência com equipes NASF.' Below the text box, a row of buttons includes 'Visualizar', 'Editar' (highlighted with a blue box), 'Comentários', 'Histórico', 'Mapa', and 'Arquivos'. The title 'Wiki' is displayed, and a 'Tags:' field is at the bottom right.

Após a edição da página Wiki, clique em “*Salvar*”.



The screenshot shows the Wiki editing interface with a detailed view of the editing area. The title 'Wiki' is at the top. Below it, a toolbar includes options for 'Formato HTML', 'Família da fonte', 'Tamanho da fonte', and 'Parágrafo'. A text area for editing is shown. Below the text area, a 'Tags' section includes a dropdown for 'Tags oficiais' (set to 'Nenhum') and a text input for 'Outros tags (insira tags separados por vírgulas)'. At the bottom, a row of buttons includes 'Salvar' (highlighted with a blue box), 'Visualização', and 'Cancelar'.

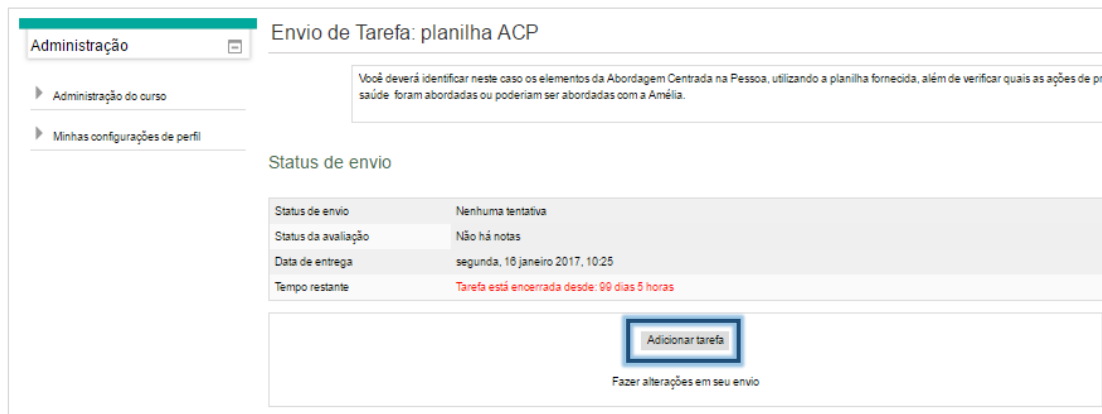
Envio de tarefa: Para realizar uma atividade de envio de arquivos, clique no ícone 



A interface de administração do curso apresenta uma barra superior com abas para semanas 1 a 16 e uma aba 'Ficha Técnica'. No menu lateral, há opções para 'Administração do curso', 'Notas' e 'Minhas configurações de perfil'. O usuário autenticado é 'UNA Universidade A'. A seção principal, 'Atenção e Gestão do Cuidado', contém uma lista de tarefas com ícones e checkboxes para acompanhamento. O ícone de pasta, representando o envio de tarefa, está destacado com um retângulo azul.

Tarefa	Status
Orientações Semana 2 - Atenção e Gestão do Cuidado	<input type="checkbox"/>
Vídeoaula - O que é Saúde Baseada em Evidências	<input type="checkbox"/>
Leitura - Estratégia PICO para la construcción de la pregunta e investigación y la búsqueda de evidencias	<input type="checkbox"/>
Vídeo - Caso Amélia (Parte 1)	<input type="checkbox"/>
Vídeo - Caso Amélia (Parte 2)	<input type="checkbox"/>
Caso Amélia - Transcrição	<input type="checkbox"/>
Envio de Tarefa: Atividade 1	<input type="checkbox"/>
Leitura - Narrative based medicine in an evidence based world	<input type="checkbox"/>

Na tela seguinte clique em *"Adicionar tarefa"*.



A tela de 'Envio de Tarefa: planilha ACP' fornece informações sobre o status do envio. Um texto orienta o usuário a identificar os elementos da Abordagem Centrada na Pessoa. O status de envio é 'Nenhuma tentativa', o status da avaliação é 'Não há notas' e a data de entrega é 'segunda, 18 janeiro 2017, 10:25'. O tempo restante é 'Tarefa está enoerrada desde: 90 dias 5 horas'. O botão 'Adicionar tarefa' está destacado com um retângulo azul.

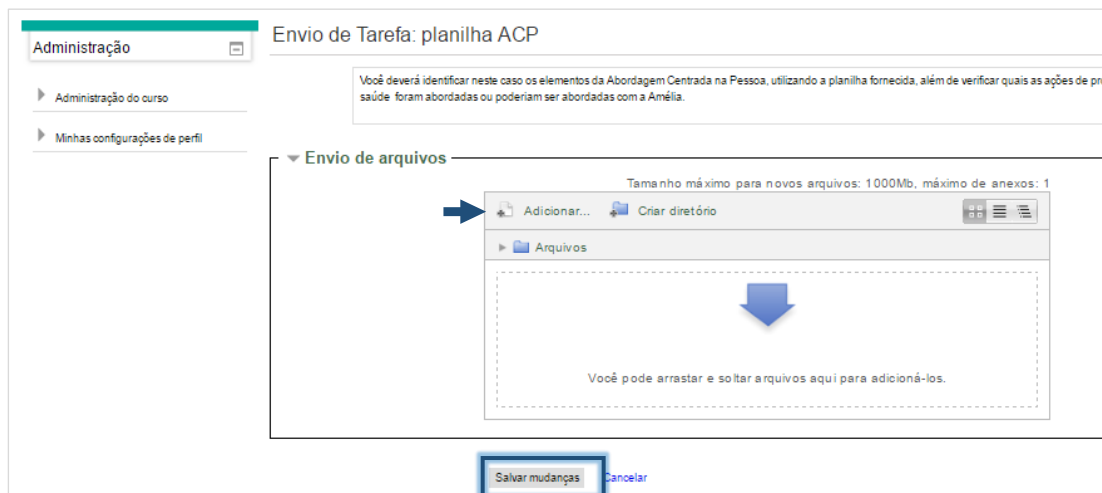
Status de envio

Status de envio	Nenhuma tentativa
Status da avaliação	Não há notas
Data de entrega	segunda, 18 janeiro 2017, 10:25
Tempo restante	Tarefa está enoerrada desde: 90 dias 5 horas

Adicionar tarefa

Fazer alterações em seu envio

Em seguida, você pode apenas arrastar o arquivo até a área pontilhada, ou clicar em *"Adicionar"*, na parte superior, para navegar pelos arquivos do seu computador. Após, basta clicar em *"Salvar Mudanças"* e seus arquivos serão enviados.



A tela de 'Envio de Tarefa: planilha ACP' apresenta a interface de upload de arquivos. Um texto orienta o usuário a identificar os elementos da Abordagem Centrada na Pessoa. A seção 'Envio de arquivos' mostra uma interface de upload com botões 'Adicionar...' e 'Criar diretório'. Uma área pontilhada indica onde arrastar os arquivos. O botão 'Salvar mudanças' está destacado com um retângulo azul.

Envio de arquivos


Tamanho máximo para novos arquivos: 1000Mb, máximo de anexos: 1

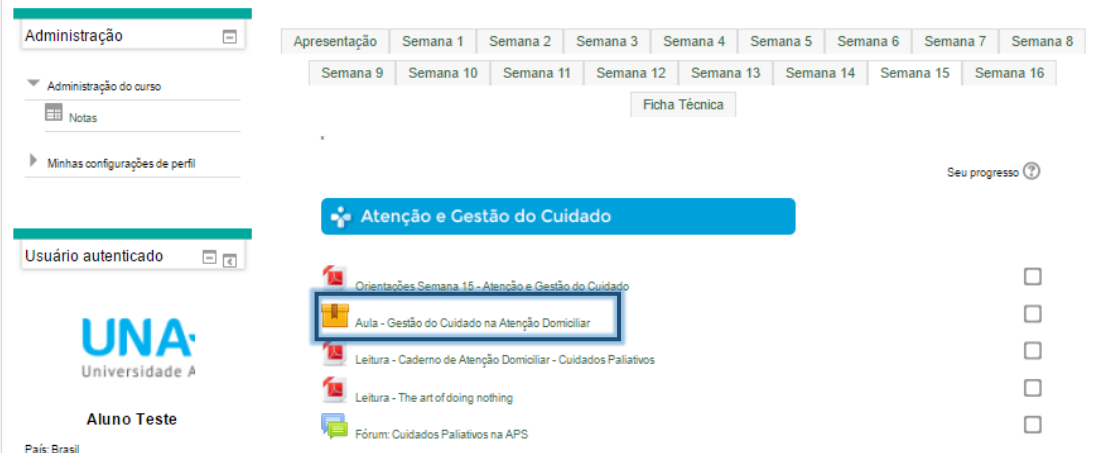
Adicionar... Criar diretório

Arquivos

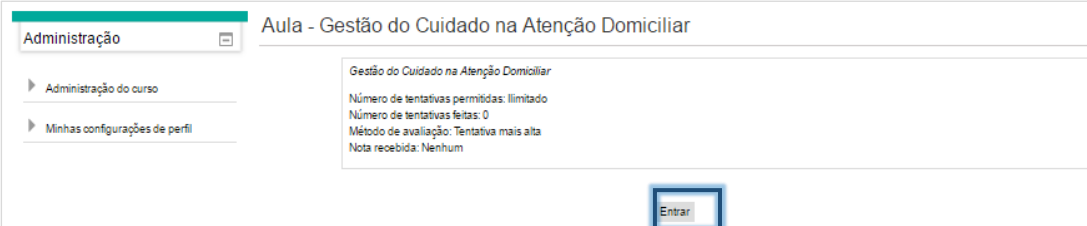
Você pode arrastar e soltar arquivos aqui para adicioná-los.

Salvar mudanças Cancelar

Aula: Para acessar uma aula, basta clicar no ícone  e depois clicar em “*Entrar*”.



Na tela aparecem quantas tentativas vocês já realizaram e a nota recebida. Vale lembrar que sempre fica no quadro de notas a tentativa mais alta e que as tentativas são ilimitadas.



As informações que aparecem ao lado dos nomes dos alunos são referentes ao número de tentativas que eles realizaram, o período em que essas tentativas foram realizadas e as notas alcançadas.



Nome / Sobrenome	Tentativa	Iniciado em	Último acesso em	Resultado
Aluno Unasus	-	-	-	-
Aluno Teste	1	quinta, 13 abril 2017, 15:32	quinta, 13 abril 2017, 15:48	0
Alessandra Tavares Francisco Fernandes	-	-	-	-
Aline Corrêa de Souza	-	-	-	-
Carmen Vera Giacobbo Daudt	-	-	-	-